

# 闽南理工学院教务处文件

教务[2024] 6 号

---

## 关于 2024 届毕业班学生图像信息

### 核对的通知

各学院：

2024 届毕业班学生的图像信息已上传至中国高等教育学生信息网，为确保学生学历证书及学历上网查询的准确性，现请各学院通知所属 2024 届毕业班学生于 2024 年 4 月 10 日前登陆学信网，完成本人图像信息的核对工作。以下是相关操作流程及注意事项：

#### 一、操作流程

1. 学生登录“中国高等教育学生信息网(www.chsi.com.cn)”。
2. 登录学信档案，输入“手机号、密码”，点击“登陆”按钮。

3. 选择“毕业证书图像校对”，依次核对本人的图像、学号、姓名、性别、身份证号、院校名称等基本信息，确认是否正确。

▲图像及基本信息正确者，请点击“正确”，即提交校对结论。

▲基本信息有错者，请及时与教务处学籍管理张老师联系。

▲仅图像信息错误者，请点击“有误”，在弹出页面选择图像错误原因并确定提交。

## 二、无学历照片（未采集）

对于无学历照片（未采集）的学生，请在2024年4月1日前与新华社（福州图像采集中心）的沈玉老师联系（电话：1529165883）进行受理。

## 三、注意事项

1. 请各位预计毕业生严格按照通知要求，及时完成信息核对工作。图像信息将用于制作毕业生学历证书及学历上网查询，请各位预毕业生务必认真核对，避免不必要的麻烦。

2. 学籍信息内容涉及个人信息，请学生本人操作，不要委托他人代劳，同时严禁尝试核对他人信息。

3. 为避免出现上网照片与纸质照片不一致的问题，无学校通知的情况下，学生不得多次采集学历照片。

4. 尚未注册学信档案的同学请先进行实名注册（已注册者无需重复注册）。使用过程中如有问题，请参考网站帮助中心指南进行操作

（<https://account.chsi.com.cn/account/help/index.jsp>）。

联系人：张老师 电话：88938598。

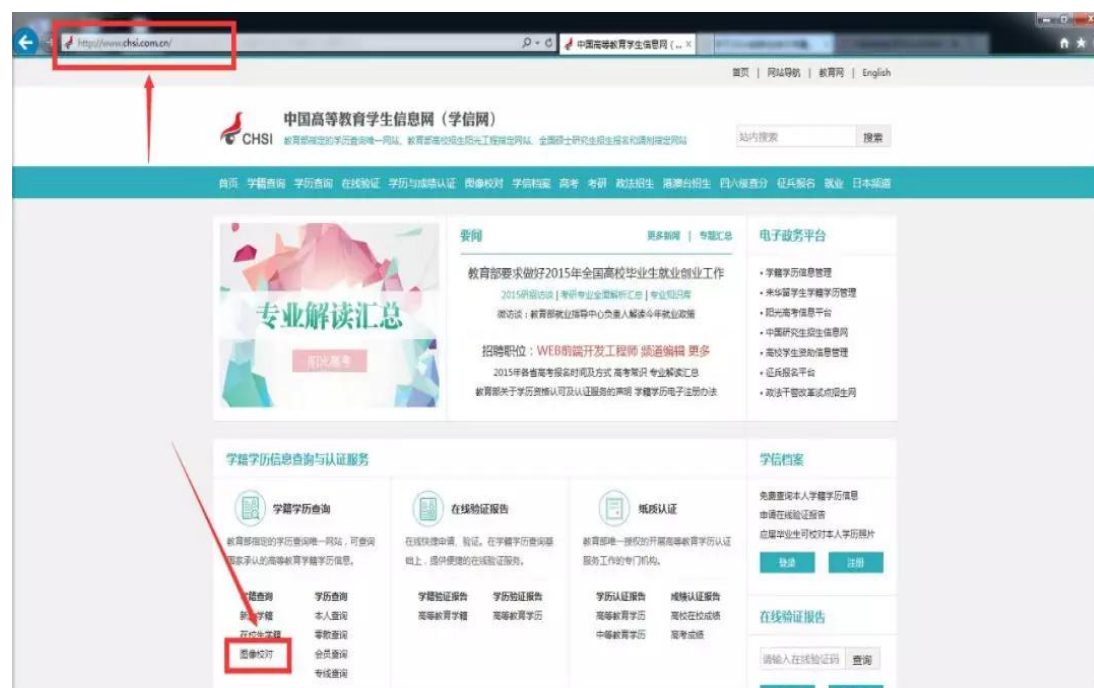
附件：学信网学历图像信息校对流程。



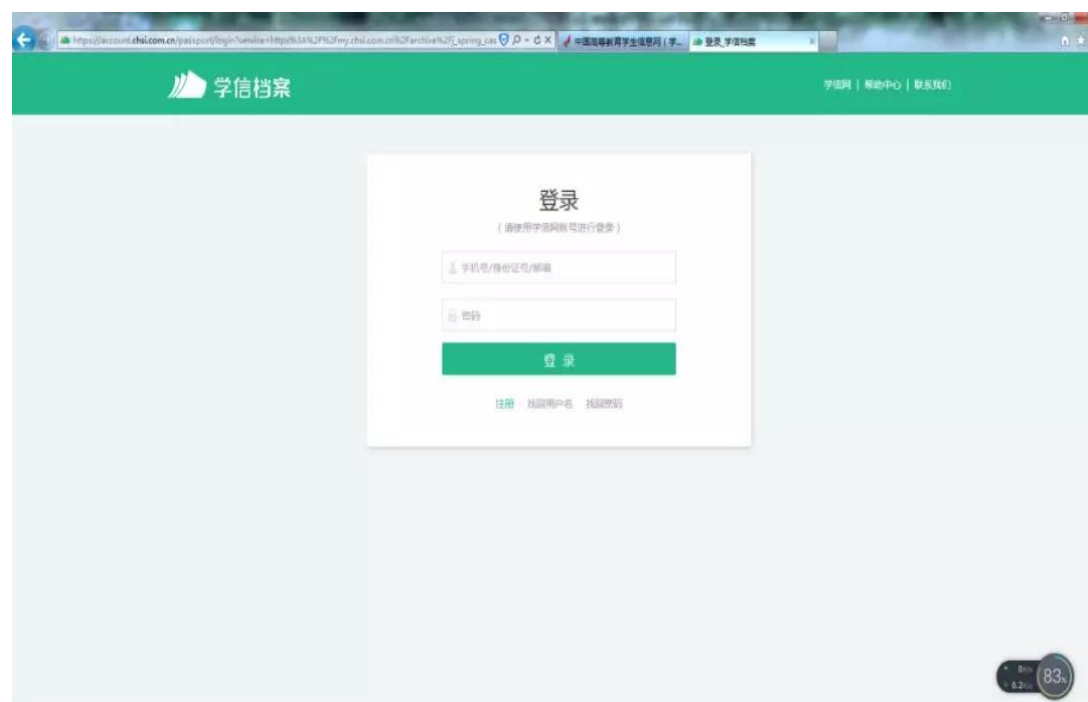
2024年02月28日

## 附件：学信网学历图像信息校对流程

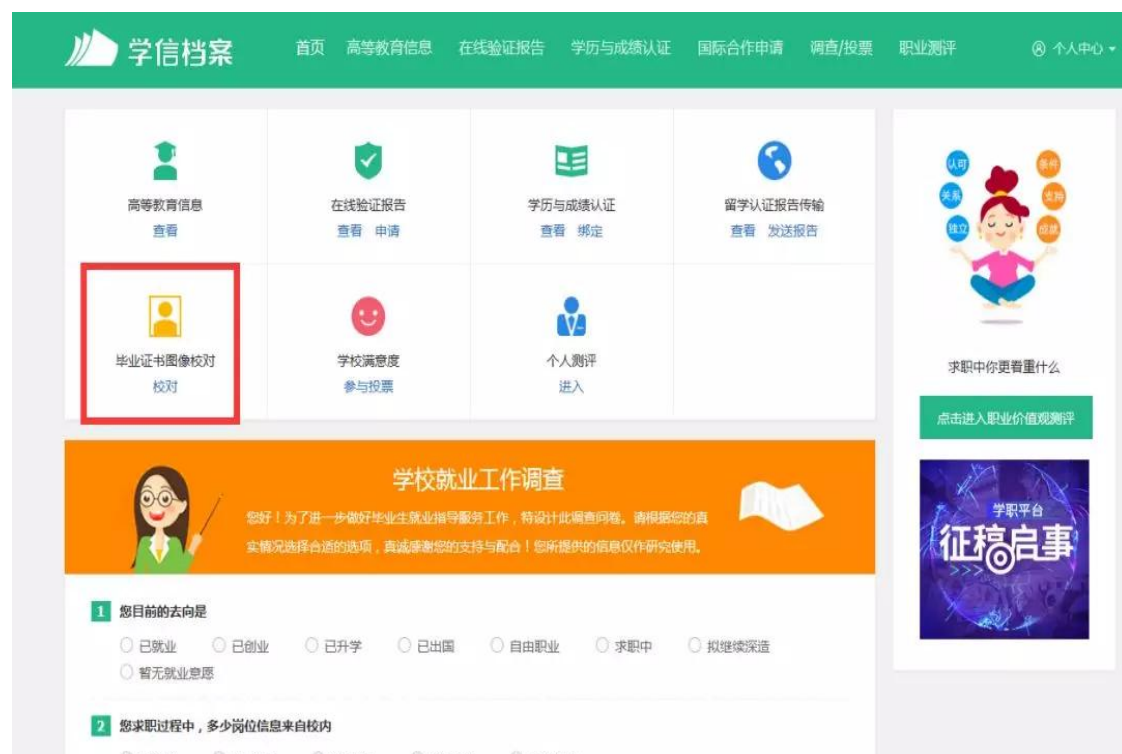
1. 打开学信网：<http://www.chsi.com.cn/>，点击左下角“图像校对”，如下图：



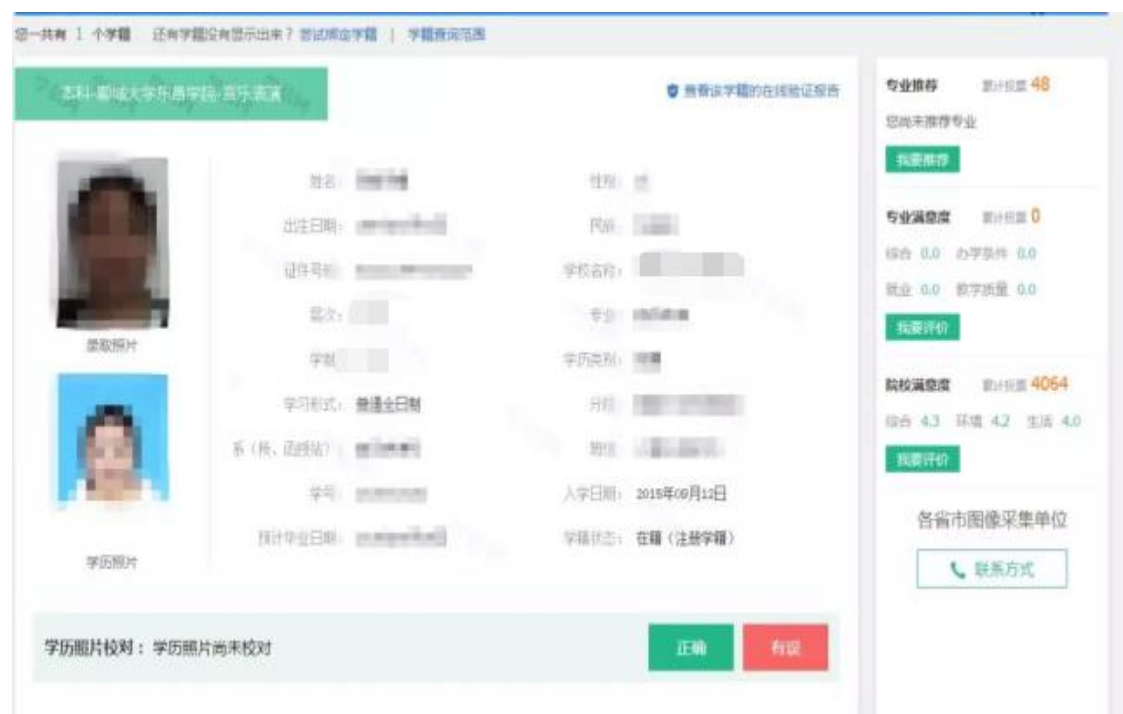
2. 在打开的页面中登录，如下图（之前已经注册过学信网的请直接登录，未注册过的需要先注册）。



3. 登录后，在打开的页面中点击“毕业证书图像校对”，如下图

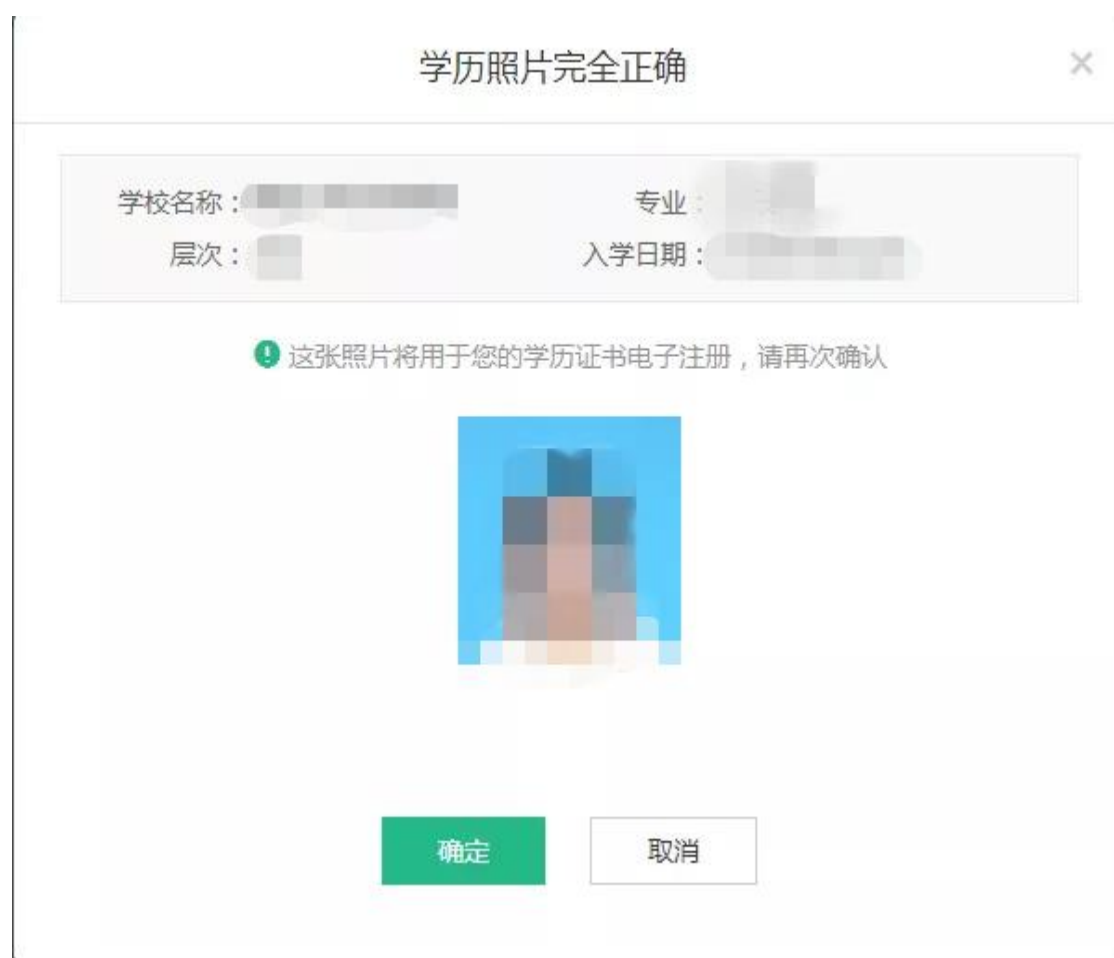


4. 在打开的页面中，如下图，认真核对学籍基本信息，是否为本人。



如果毕业照片为本人，请点击“正确”。

5. 在弹出的界面中再次确认信息和照片是否为本人,并点击“确定”。



6. 校对结束，底部显示学历照片正确。